



Instituto Politécnico
de Castelo Branco

Instituto Politécnico de Castelo Branco

Lucas, Carla Patrícia Henriques

Criação de uma marca gráfica

<https://minerva.ipcb.pt/handle/123456789/3314>

Metadados

Data de Publicação	2018
Resumo	O tear manual foi criado há cerca de 6000 anos. Após a revolução industrial começaram a surgir teares mecanizados. Cebolais de Cima é uma aldeia que está ligada ao sector têxtil onde existiu a fabrica de cardação e fição que nos dias de hoje tornou-se num museu. A tecelagem manual é um ofício tradicional que está a cair no esquecimento havendo ainda pessoas que não deixam morrer esta arte. Ricardo Martinho natural do Retaxo, tomou gosto e dedicou-se a esta arte quando estava desempregado. Fo...
Editor	IPCB. ESART
Palavras Chave	Teares, Tecelagem manual
Tipo	report
Revisão de Pares	Não
Coleções	ESART - Design de Comunicação e Produção Audiovisual

Esta página foi gerada automaticamente em 2024-05-14T16:24:55Z com
informação proveniente do Repositório



Instituto Politécnico de Castelo Branco
Escola Superior de Artes Aplicadas

Criação de uma marca Gráfica

Carla Lucas
20121533

Orientadores:
Luís Ferreira
Isabel Marcos
José Silva

Setembro de 2018

Índice Geral

ÍNDICE GERAL	II
ÍNDICE DE FIGURAS.....	IV
AGRADECIMENTOS	VI
RESUMO	VII
ABSTRACT	VIII
1 INTRODUÇÃO	9
INTRODUÇÃO.....	9
MOTIVAÇÃO.....	9
OBJETIVOS GERAIS.....	9
OBJETIVOS ESPECÍFICOS.....	10
2 CONTEXTUALIZAÇÃO TEÓRICA	11
2.1 CONTEXTUALIZAÇÃO	11
4 METODOLOGIAS	12
5 ESTUDO DE CASOS	13
5.1 NEW HAND LAB	13
5.1.1 Contextualização.....	13
5.1.2 Marca gráfica.....	13
5.1.3 Web page.....	14
ECOLÃ.....	17
5.1.4 Contextualização.....	17
5.1.5 Marca gráfica.....	17
5.1.6 Web page.....	17

BUREL MOUNTAIN ORIGINALS	20
5.1.7 Contextualização.....	20
5.1.8 Marca gráfica.....	20
5.1.9 Web page.....	21
6 DESENVOLVIMENTO EXPERIMENTAL	29
DESENVOLVIMENTO.....	29
6.1.1 Concepção.....	30
6.1.2 Aplicações	31
WEBGRAFIA	35

Índice de Figuras

Figura 1.....	13
Figura 2.....	14
Figura 3.....	14
Figura 4.....	15
Figura 5.....	16
Figura 6.....	17
Figura 7.....	17
Figura 8.....	18
Figura 9.....	19
Figura 10.....	19
Figura 11.....	20
Figura 12.....	20
Figura 13.....	21
Figura 14.....	21
Figura 15.....	22
Figura 16.....	22
Figura 17.....	23
Figura 18.....	23
Figura 19.....	24
Figura 20.....	25
Figura 21.....	26
Figura 22.....	26

Figura 23	28
Figura 24	29
Figura 25	30
Figura 26	30
Figura 27	31
Figura 28	31
Figura 29	32
Figura 30	32
Figura 31	33
Figura 32	33
Figura 33	33
Figura 34	34
Figura 35	34

Agradecimentos

O alcançar desta etapa da minha vida não teria sido possível sem o apoio, dedicação e colaboração de várias pessoas ao longo deste percurso.

Agradeço em primeiro lugar a todos os professores que me forneceram conhecimentos ao longo da minha licenciatura e para o desenvolvimento do meu projeto, agradeço também ao orientador de projeto por todo o tempo que disponibilizou para me aconselhar e auxiliar no decorrer do projeto.

Agradeço á minha família por todo o apoio que me deram durante este percurso e por nunca me deixarem desistir.

Agradeço aos colegas de turma que me ajudaram, aos meus amigos e colegas de trabalho pelo apoio e força que me deram.

Resumo

O tear manual foi criado há cerca de 6000 anos. Após a revolução industrial começaram a surgir teares mecanizados.

Cebolais de Cima é uma aldeia que está ligada ao sector têxtil onde existiu a fabrica de cardação e fiação que nos dias de hoje tornou-se num museu.

A tecelagem manual é um ofício tradicional que está a cair no esquecimento havendo ainda pessoas que não deixam morrer esta arte.

Ricardo Martinho natural do Retaxo, tomou gosto e dedicou-se a esta arte quando estava desempregado. Foi com a ajuda de dois senhores da aldeia de Cebolais de Cima que aprendeu a tecer.

Embora tenha outras atividades, continua a dedicar-se aos teares fazendo peças únicas tais como mantas, tapetes, passadeiras e outras peças.

Com este projeto pretende-se criar a marca gráfica, estacionário, publicidade digital (website, Facebook e Instagram) e formato analógico (folheto).

Palavras-chave

Teares

Tecelagem manual

Abstract

The loom was created around 6000 years ago. After the industrial revolution started to appear mechanic loom's.

Cebolais de Cima it's a village connected to the textile industry. Were existed teaseling and wiring factory, now a day's it became a museum.

Manual Weaving it's a traditional craft that's being forgotten but there are people who still keep this art alive.

Ricardo Martinho naturally from Retaxo, become interested and dedicaded himself to this craft wile unemployed.

Two gentlemens from cebolais de cima helped him learning to weaving.

Although he has other activities ,he still carry on dedicating to use looms doing one of the kind pieces like blankets, carpets, rugs, treadmills and others.

With this project i intend to create a graphic brand, stationery design, digital advertising (website, Facebook e Instagram) and analog format (flyer).

Keywords

looms

Manual Weaving

1 Introdução

Introdução

No âmbito da Unidade Curricular de Projeto de Design Gráfico, realizou-se este projeto na área do design de comunicação de modo a divulgar trabalhos artesanais feitos em teares manuais com o objetivo de valorizar esta arte.

A concretização deste projeto irá assentar na criação de uma marca gráfica com base na estética pictórica da tecelagem manual.

Motivação

A principal motivação para a realização deste projeto baseia-se no facto ser verídico e executável. Esta escolha surgiu quando tive conhecimento da necessidade por parte do cliente.

A tecelagem manual é um ofício tradicional que está a ser esquecido e deve ser preservado.

Com este projeto pretende-se também valorizar este tipo de trabalho devido à sua forte identidade local (mecanismos e riqueza gráfica).

Objetivos gerais

Este projeto visa a criação de uma marca gráfica para um cliente que iniciou a sua arte nos teares, pretendendo divulgar esta marca no mercado. Para isso, irão ser aplicadas várias áreas de conhecimento desde o desenvolvimento técnico da marca gráfica à estratégia de comunicação.

Como o tear manual, ano após ano está a ser esquecido, pretende-se assim valorizar e dar a conhecer este tipo de trabalhos tradicionais devido à sua forte identidade local.

Objetivos específicos

Os objetivos específicos previstos para este projeto são:

- a) Criação de uma marca gráfica;
- b) Elaboração da estratégia de comunicação;
- c) Criação da entidade visual.

2 Contextualização Teórica

2.1 Contextualização

Faço referência a Cebolais de Cima devido ao cliente ser de uma aldeia próxima, o que lhe proporcionou o contacto com pessoas que trabalhavam em teares, visto que esta localidade está bastante ligada ao setor têxtil graças à antiga fábrica de cardação e fiação que, atualmente, é o Museu dos Têxteis.

Na antiga fábrica desenrolava-se dois processos, a cardação que passa por misturar toda a fibra até obter uma cor e textura uniformes criando uma mecha, e a fiação em que os rolos de mechas são sujeitos a torção e estiramento de modo a formar um fio com a espessura pretendida.

A certa altura da sua via, Ricardo Martinho encontrava-se desempregado e decidiu aprender a arte da tecelagem manual com um casal de Cebolais de Cima. Agora, apesar do Ricardo ter outro emprego, continua a dedicar-se a tecer mantas, tapetes e passadeiras, fazendo ainda outros trabalhos com uma parceira (Cristina Gil).

4 Metodologias

Para a realização deste projeto será necessário analisar o mercado a concorrência e o público-alvo para que se realize uma comunicação para o mercado. Segue-se assim, a criação da marca gráfica que irá ser aplicada nos seus elementos de comunicação.

5 Estudo de casos

5.1 New Hand Lab

5.1.1 Contextualização

New Hand Lab é um laboratório artístico que funciona numa antiga fábrica de lanifícios, Fábrica António Estrela| Júlio Afonso, na cidade da Covilhã.

New Hand Lab é um empreendedorismo que leva á concretização de ideias criativas onde são realizadas peças de arte em fios de lã e tecidos.

5.1.2 Marca gráfica

A marca gráfica apresenta duas cores, cinzento claro e cinzento escuro.

Verifica-se uma tipografia simples com uma linha fina com pormenores oblíquos em cada letra, pertencendo à classe dos lineares. São tipos sem

serifas e delicados

A marca gráfica é constituída por símbolo, logotipo e descritivo, transmitindo assim uma ideia contemporânea.



Figura 1

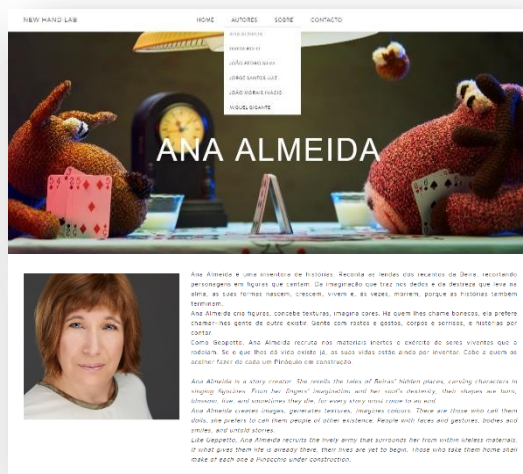
[illegible]

Figura 3

14




Figura 4

“Sobre” é o terceiro botão (Figura 4) que leva ao separador que explica este empreendedorismo e conta a história de uma fábrica de lanifícios que antigamente ali se situava, na cidade da Covilhã. Mostra também, o logotipo do laboratório artístico e uma fotografia.

NEW HAND LAB

HOMEAUTORESSOBRECONTACTO



FALE CONNOSCO!

* INDICA CAMPO OBRIGATÓRIO


Nome *

PrimeiroÚltimo

E-mail *

Comentário *

ENVIAR



NEW HAND LAB

Telemóvel: 962 697 493
Email: newhandlab@gmail.com

New Hand Lab - Fábrica António Estrela | Júlio Afonso
Travessa do Ranito
Covilhã, Portugal

Figura 5

O último separador apresenta os contactos junto de um mapa com a localização da sede do New Hand Lab. Disponibiliza contactos tais como o contacto telefónico, email, um formulário para entrar em contacto e também a morada exata onde se situa a fábrica.

Ecolã

5.1.4 Contextualização

Ecolã localiza-se em Manteigas, Serra da Estrela, desde 1925. É uma Unidade Produtiva Artesanal mais antiga e certificada. Usando processos tradicionais, Ecolã segue todo o processo da lã da ovelha bordaleira desde a tosquia até ao produto final.

5.1.5 Marca gráfica

A marca gráfica apresenta uma única cor, o cinzento

Verifica-se uma tipografia simples; sem serifas com uma linha fina e da mesma grossura de forma retilínea

A marca gráfica é constituída por símbolo, logotipo e descritivo, transmitindo assim uma ideia contemporânea



Figura 6

5.1.6 Web page

No início da página encontra-se a barra superior com o logótipo e quatro menus. No decorrer da página verifica-se pequenas informações, história, todos os processos desde a tosquia até ao produto final, fotografias e um vídeo.

A barra superior dos menus, mantém-se no decorrer da página.

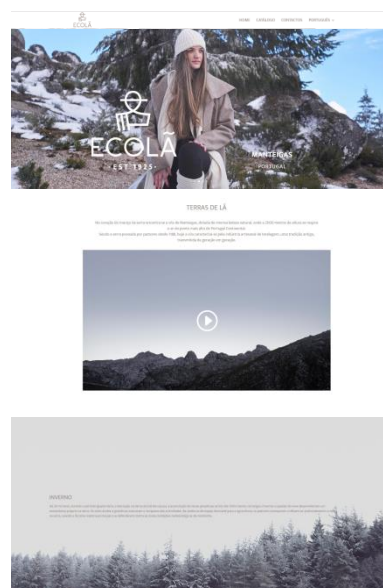


Figura 7



Figura 8

No primeiro menu “Home” ou o logótipo que está na barra superior, leva ao início da página.

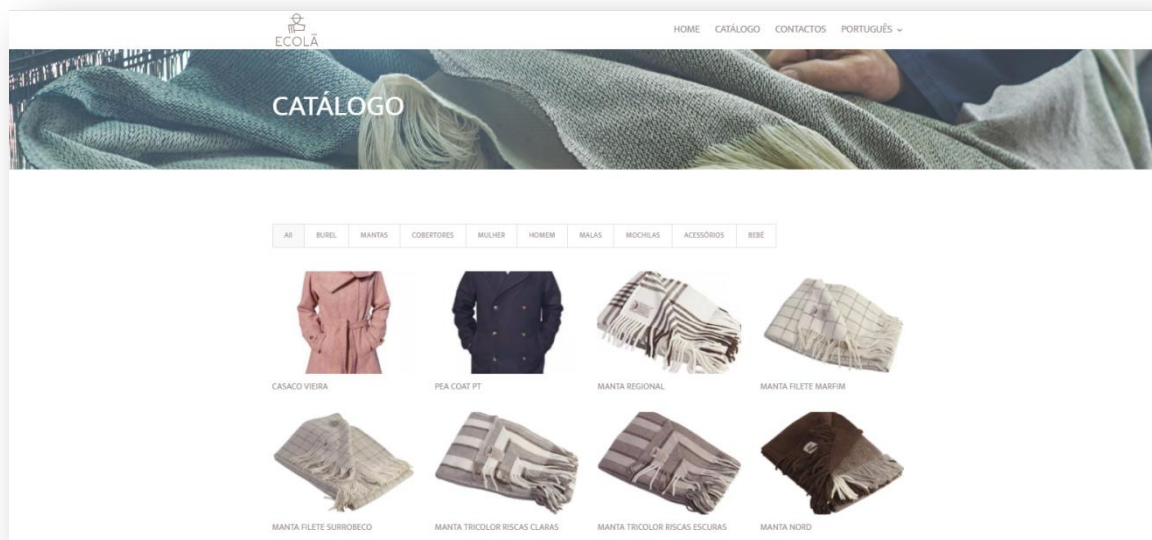


Figura 9

No menu catálogo, apresenta todas as peças desde, mantas, cobertores, burel, roupa para mulher e homem e acessórios, que são feitas no Ecolã com a lã da ovelha Bordaleira.

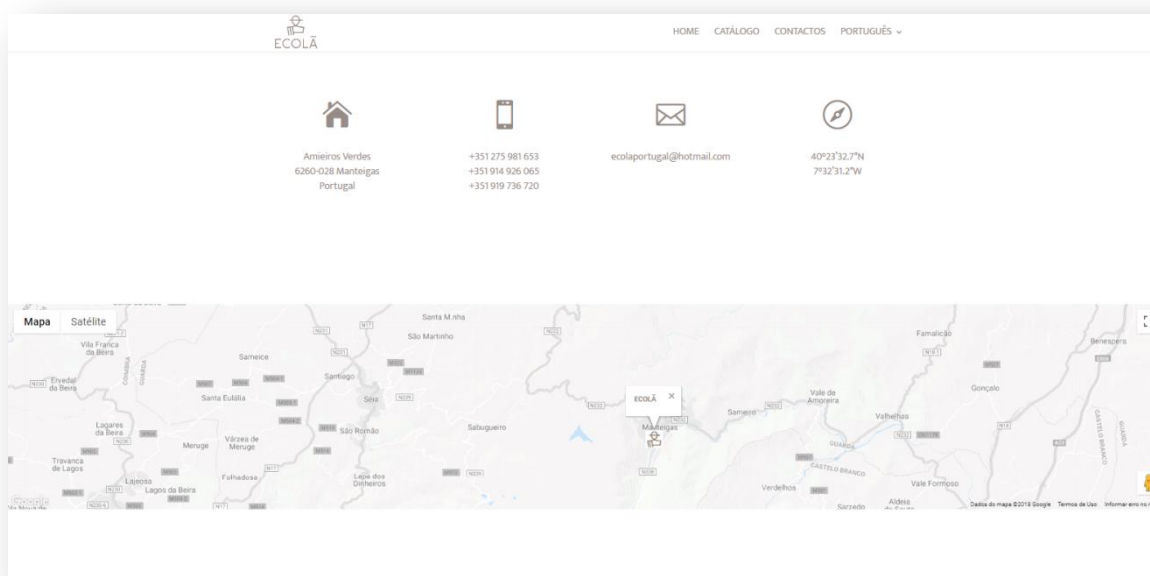


Figura 10

No terceiro menu (figura 10) destina-se aos contactos onde dá a localização exata do Ecolã com as suas coordenadas, disponibilizando ainda contacto por email e telefónico.

No último menu apresenta a opção de escolha da língua pretendida, Português, Inglês e Francês.



Figura 11

Burel Mountain originals

5.1.7 Contextualização

Burel Mountain Originals Situa-se em Manteigas, Serra da Estrela, numa antiga fábrica de lanifícios do século XIX. Hoje em dia, toda a maquinaria que lá se encontra ainda é usada para produzir mantas e o burel, tecido tipicamente português.

5.1.8 Marca gráfica

A marca gráfica apresenta uma única cor, o Branco, sobre um fundo preto.

Verifica-se uma tipografia baseada no fio de lã em linhas retas com uma linha da mesma espessura.



Figura 12

A marca gráfica é constituída pelo logótipo e descritivo.

5.1.9 Web page

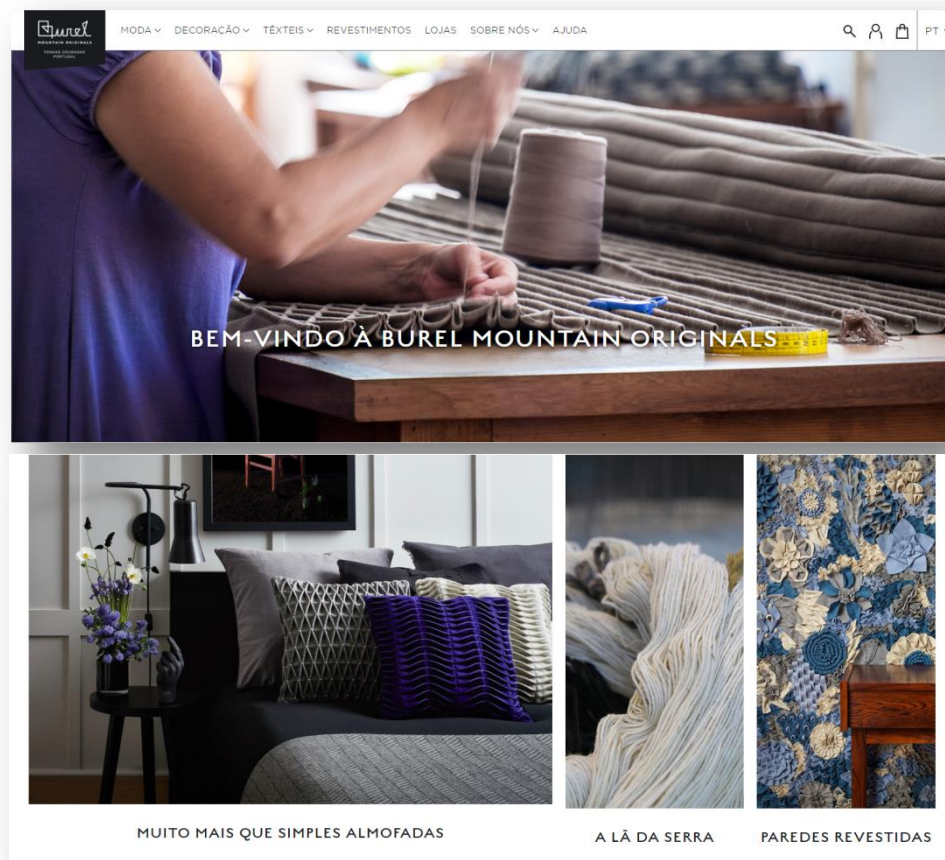


Figura 13

No decorrer da página, o site apresenta varias fotografias de peças que são feitas com a lã de ovelha.

Na barra superior do site encontra-se o logótipo sete menus, três ícones e a possibilidade de escolha da língua pretendida.



Figura 14

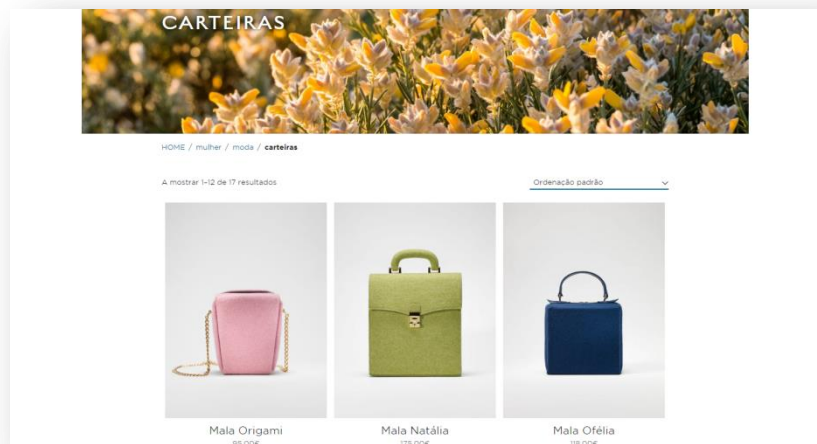


Figura 15

No primeiro menu “Moda” mostra as categorias da moda têxtil de mulher e homem onde se pode ver varias peças feitas em lã de ovelha no Burel Mountains originals.

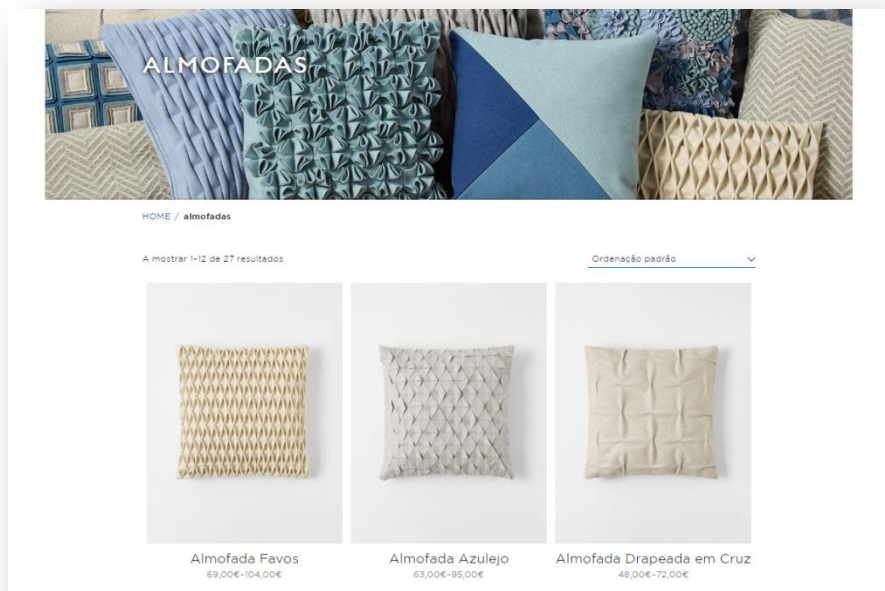


Figura 16



Figura 17

No menu “Decoração” tem vários submenus de vários artigos, em que cada artigo é identificado pelo nome e com o seu custo.

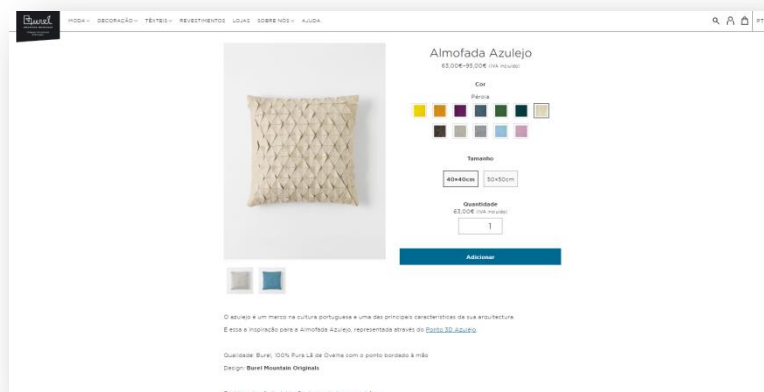


Figura 18

Ao clicar na imagem pretendida, mostra a possibilidade de escolha da cor do objeto, tamanho e quantidade. Também apresenta uma pequena descrição do produto.



Figura 19

No menu “Texteis” apresenta três submenus onde explica ao pormenor as características do Burel, composição química, manutenção, cores e também um pouco da sua história.

Explica também, a marca *Mantecas* das mantas, almofadas, echarpes e cachecóis. Por fim, dão a conhecer também, uma outra marca, Lanifícios Imperio.

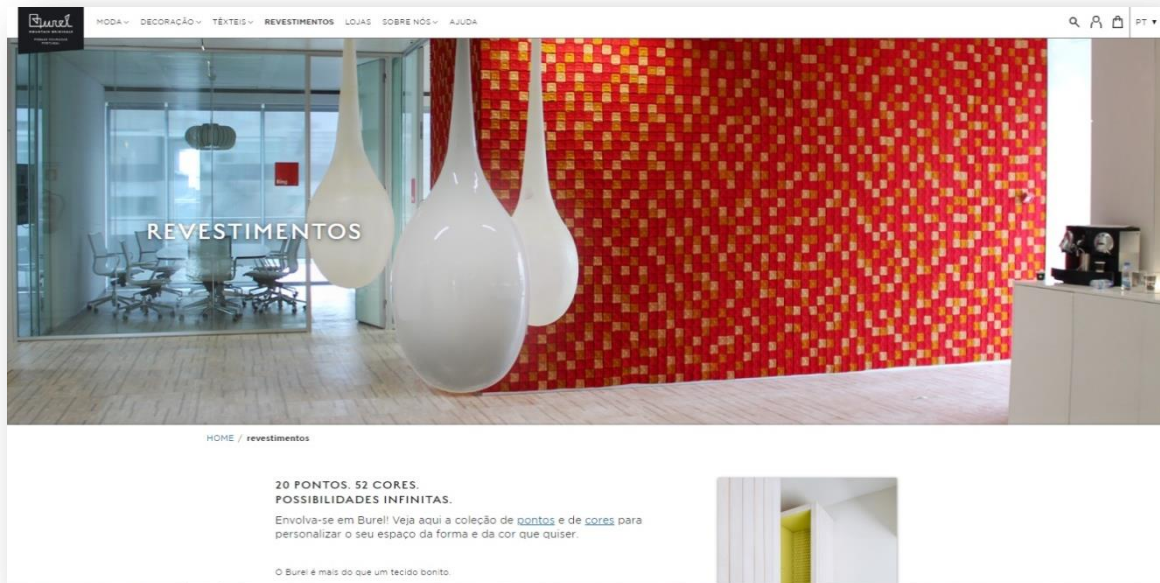


Figura 20

“Revestimentos” é o quarto botão, apresenta um texto com as vantagens do Burel, projetos realizados em vários edifícios e por fim o orçamento onde é possível fazer um pedido de orçamento de qualquer produto em catálogo.

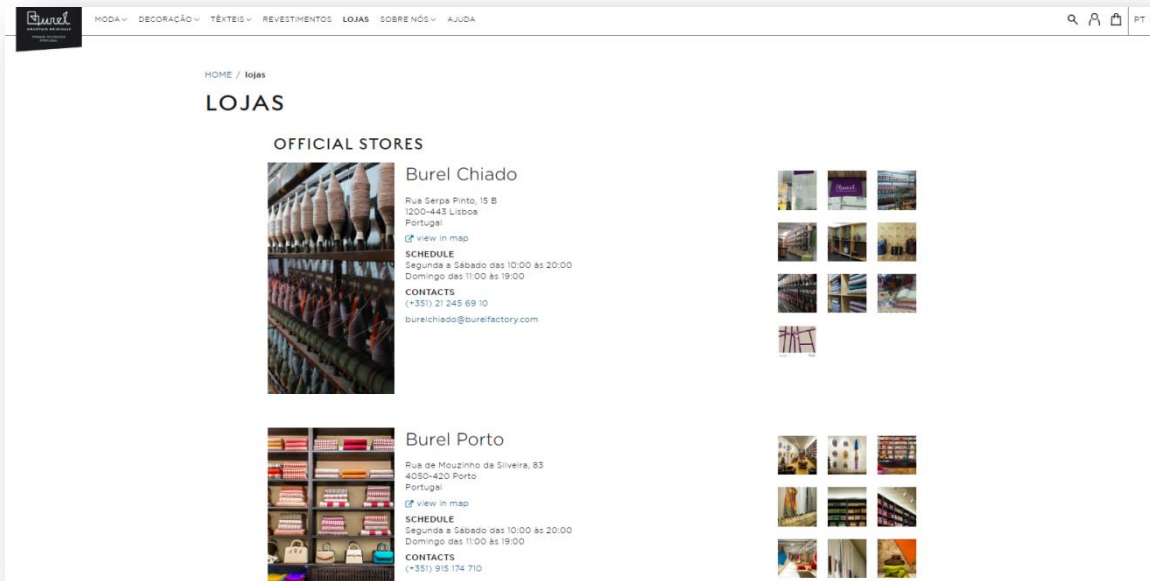


Figura 21

No quarto menu, é possível ver as lojas Burel Mountains originals existentes no país, tais como, Burel chiado em Lisboa, Burel Porto na cidade do Porto, Burel Arquitetura situado também em Lisboa e Burel Manteigas, Situado em Manteigas, Serra da Estrela.

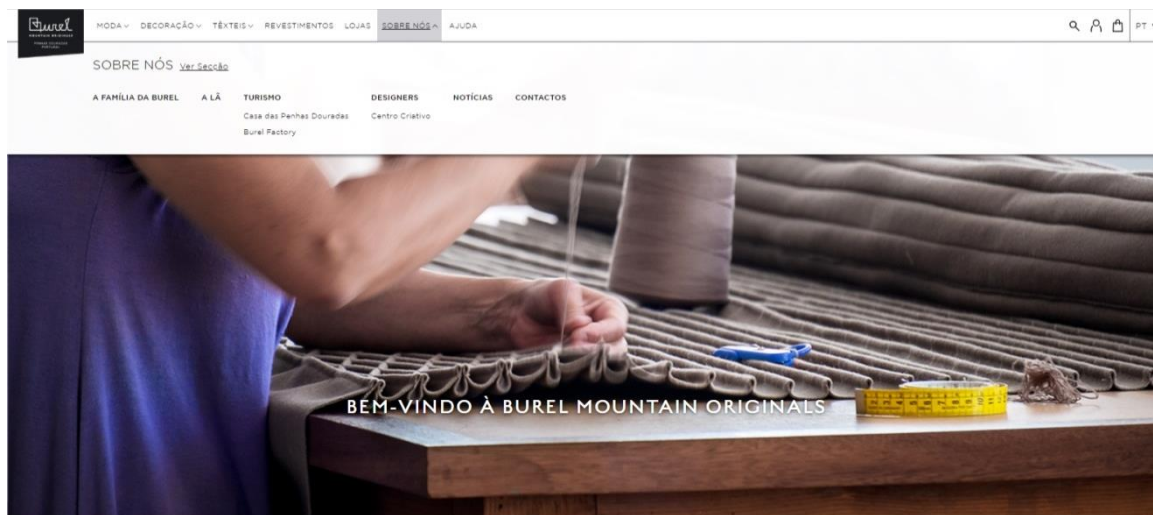


Figura 22

No menu “Sobre Nós” (figura 22) é apresentado seis submenus em que no primeiro submenu “A Família da Burel” conta a história como nasceu a Burel Mountains originals. No segundo menu “A lã” apresenta o processo do fio de lã acompanhado de uma descrição

Ainda no mesmo menu “Sobre Nós” no submenu “Designer” são apresentados os designers da Burel Mountains originals com uma pequena história sobre cada elemento.

No submenu “Noticias” exhibe todas as notícias acerca da Burel Mountains originals. Por fim, no submenu “Contactos” o site apresenta os contactos de cada loja existente no país da sede, da fábrica e do escritório. Tem também um formulário de contacto.

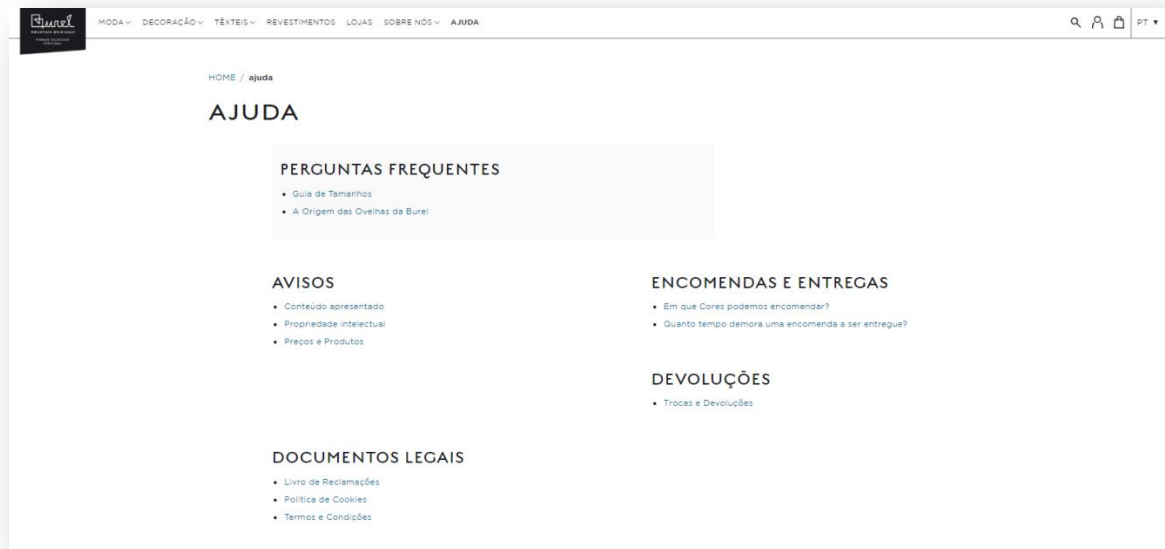


Figura 23

Por ultimo, o menu “ajuda” permite ajudar em qualquer dúvida sobre os produtos, termos e condições e encomendas.

6 Desenvolvimento Experimental

Desenvolvimento

Para o desenvolvimento da marca gráfica comecei por analisar elementos característicos referentes à tecelagem manual aos teares e seus elementos. Identifiquei a forma como as linhas e/ou fitas estavam colocadas no tear.




Figura 24

As linhas ou fitas são colocadas no tear de forma reta em que numa parte do tear cruzam. Assim optei por começar a criar uma tipografia para o logótipo, de uma forma simples com linhas retas.

6.1.1 Conceção



Figura 25

Para a realização da marca gráfica começou com a criação de uma tipografia simples, surgindo alguns esboços tentando destacar o “M” que significa Manta. Para tentar destacar o “M” Ao fazer vários esboços

a) Marca Gráfica



Figura 26

b) Resistência de cor



Figura 27

6.1.2 Aplicações

a) Estacionário



Figura 28



Figura 29

b) Folheto



Figura 30

c) Etiqueta de cartão



Figura 32




Figura 31

d) Etiqueta de tecido



Figura 33

e) Facebook

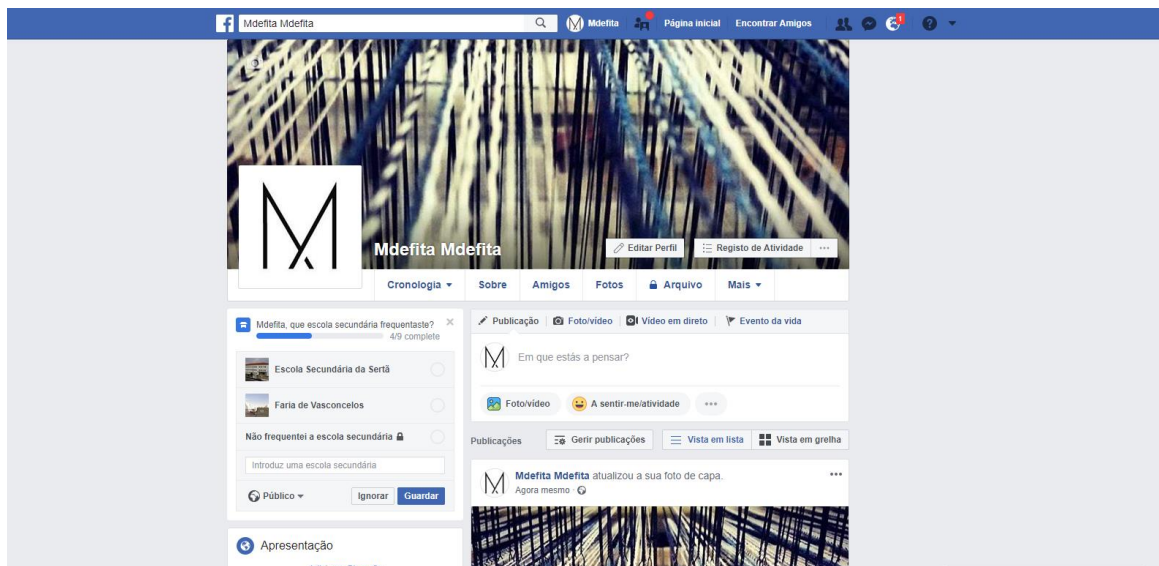


Figura 34

f) Instagram

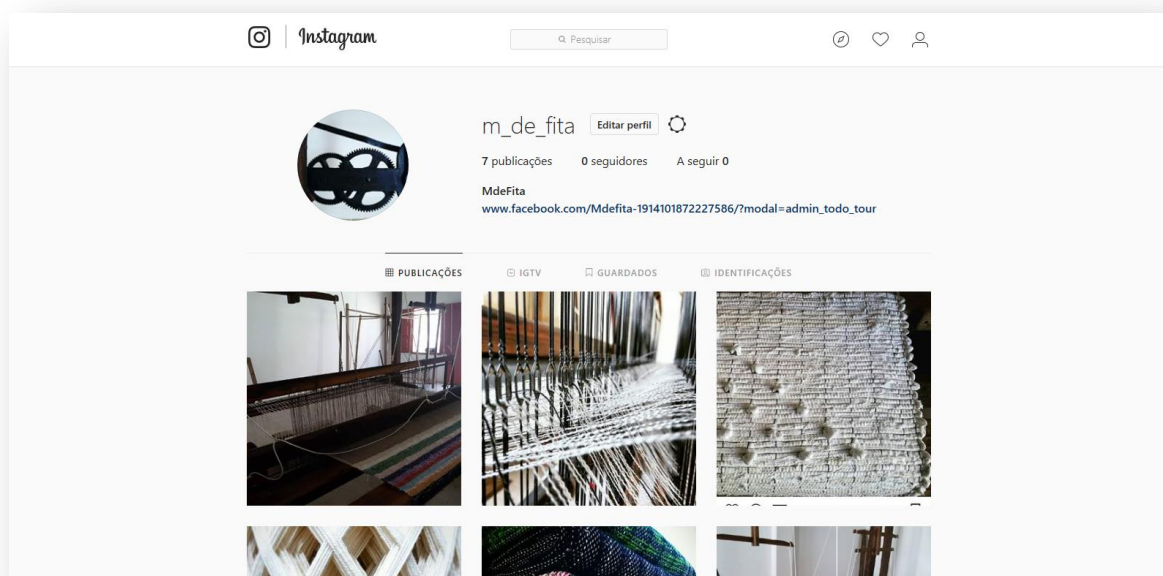


Figura 35

Webgrafia

<http://www.cm-castelobranco.pt/visitante/rota-dos-museus/detalhe-museu/?id=4356>

<http://www.newhandlab.com/>

<https://www.ecolaportugal.com/pt/home-2/>

<https://burelfactory.com/pt/>

https://www.facebook.com/pg/BurelFactory/about/?ref=page_interna